



Serviço Público Federal
UNIVERSIDADE FEDERAL DE ALAGOAS
PRÓ-REITORIA DE GESTÃO DE PESSOAS – PROGEPI
NÚCLEO EXECUTIVO DE PROCESSOS SELETIVOS – COPEVE

PROCEDIMENTOS PARA INSCRIÇÃO DE CANDIDATOS CONCURSO PÚBLICO DO MUNICÍPIO DE CRAÍBAS

1. Acessar o sistema de inscrição no site da COPEVE (www.copeve.ufal.br):

COPEVE
UNIVERSIDADE FEDERAL DE ALAGOAS

Processo Seletivo UFAL 2015.2
Licenciatura em Letras - LIBRAS
Pré-Matrículas - 1ª Chamada

Imprima aqui a sua **ETIQUETA** e **PROTOCOLO** de recebimento de documentos da Pré-Matrícula!

Home | Concursos | Galerias | Dicas | Fale Conosco

Destaques

- Prefeitura do Município de Inhapi - 2015**
Concurso Público para provimento de cargos efetivos (superior, médio e fundamental) do Município de Inhapi - AL. São 235 vagas, confira!
- Prefeitura do Município de Craíbas - 2015**
Concurso Público para provimento de 75 vagas para cargos efetivos (níveis superior, médio e fundamental) do Município de Craíbas - AL. CONFIRA!
- Especialização Lato Sensu UFAL - Edital n.019-2015 - Gestão do Trabalho e Educação em Saúde**
Clique e confira as principais informações da Especialização Lato Sensu UFAL - Edital n.019-2015 - Gestão do Trabalho e Educação em Saúde. Inscrições até 16/08/2015

Concursos

- Sistema de Inscrição**
- Prefeitura Municipal de Craíbas
- Prefeitura Municipal de Inhapi
- Especialização - Edital 019-2015
- Especialização - Edital 020-2015
- Especialização - Edital 008-2015
- Especialização - Edital 007-2015
- TJ - Outorga de Delegações
- Todos

Concursos Docente UFAL

- Docente UFAL - Edital 040-2015
- Docente UFAL - Edital 033-2015
- Docente UFAL - Edital 031-2015
- Docente UFAL - Edital 030-2015
- Docente UFAL - Edital 028-2015
- Anteriores

Newsletter

Nome:
E-mail:
☐ Desejo receber informativos sobre a COPEVE

Dicas

- Procedimentos para inscrição como colaborador (fiscal) de processos seletivos

Enquete

Você lê o Edital do processo seletivo que está interessado em Participar?

- ☐ Sim, todo. É importante.
- ☐ Não, é tudo a mesma coisa.
- ☐ Somente algumas partes.
- ☐ Somente quando faço provas de bancas diferentes do que estou acostumado a fazer.
- ☐ Edital? O que é isso?

facebook

2. Digitar login e senha do sistema (seta 1).


Caso não possua cadastro, clicar primeiro em “Cadastrar” (seta 2), preencher os dados e depois proceder com os passos a seguir:

The screenshot shows the top navigation bar of the 'Comissão Permanente do Vestibular' website. The bar includes links for 'Principal', 'Cadastrar', 'Esqueci Senha', a login section with 'Login(CPF):' and 'Senha:' fields, and an 'Entrar' button. A red box labeled '2' highlights the 'Cadastrar' link, with an arrow pointing to it. Another red box labeled '1' highlights the login fields and the 'Entrar' button, with an arrow pointing to them. Below the navigation bar, a message reads: 'SELECIONE UMA DAS OPÇÕES ABAIXO E LEIA ATENTAMENTE AS INSTRUÇÕES ANTES DE ACESSAR O SISTEMA OU SE INSCREVER'. Below this is a dropdown menu labeled 'Instruções para Inscrição em Concursos'. The main content area displays a table titled 'INSTRUÇÕES DE INSCRIÇÃO EM CONCURSO / VESTIBULAR' with five numbered steps and an observation. A red box labeled '1' is also present on the right side of the page, with an arrow pointing upwards.

INSTRUÇÕES DE INSCRIÇÃO EM CONCURSO / VESTIBULAR	
1 -	Para se inscrever em Concursos , é necessário primeiramente realizar seu cadastro clicando na opção [Cadastrar] . Caso já tenha se inscrito anteriormente via Internet em algum Processo Seletivo realizado pela COPEVE passe para a próxima instrução.
2 -	Após o cadastro, digite os seus Login(CPF) e Senha cadastrados e clique em [Entrar] . Caso não se lembre de sua senha ou ocorra algum Erro de Autenticação clique na opção [Esqueci Senha] .
3 -	Após efetuar login no sistema, clique em [Inscrição] e escolha o Processo Seletivo desejado, clicando sobre o título do mesmo.
4 -	Para verificar sua situação ou imprimir o Comprovante de Inscrição, clique em [Comprovante - Inscrição] .
5 -	Para gerar e imprimir o boleto de pagamento, clique em [Gerar Boletos] e escolha a respectiva inscrição.
OBS.: PARA CONFIRMAR SUA INSCRIÇÃO É NECESSÁRIO O PAGAMENTO DO RESPECTIVO BOLETO, SOB PENA DE TER SUA INSCRIÇÃO INDEFERIDA. Para maiores informações sobre o Processo Seletivo vide Edital e suas Retificações.	


COPEVE / UFAL - Campus A.C. Simões
Av. Lourival Melo Mota, s/n, Tabuleiro dos Martins, Maceió-AL - CEP: 57072-900
FONE: (82) 3214-1692 / 3214-1694

3. Para o candidato que não possua cadastro, ao clicar em “Cadastrar”, será aberta uma tela para preenchimento do “Formulário de Cadastro”, devendo todos os campos serem preenchidos e confirmado o cadastro.



Comissão Permanente do Vestibular

Universidade Federal de Alagoas



Principal

Cadastrar

Esqueci Senha

Login(CPF):

Senha:

Entrar

FORMULÁRIO DE CADASTRO

ATENÇÃO: não utilize CPF de terceiros. O número do CPF cadastrado deve pertencer ao próprio usuário, pois não será possível alterá-lo posteriormente. A inserção de declaração falsa em documentos públicos ou particulares constitui crime de falsidade ideológica, podendo ser punível com multa e reclusão de no mínimo um ano de acordo com o Código Penal Brasileiro.

C.P.F.:

Nome Completo:

Nº da Identidade:

Órgão Emissor: - **AL** -> estrangeiros = OP (Outro País)

Data de Emissão: / /

Sexo: **Masculino**

Data de Nascimento: / /

Estado Civil: **Solteiro**

Naturalidade: **ÁGUA BRANCA** - **AL** -> OP (Outro País)

Escolaridade: **Fundamental Incompleto**

CEP: -

Endereço: Nº

Complemento:

Bairro:

Cidade: **ÁGUA BRANCA** - **AL** -> OP (Outro País)

Telefone Residencial: () - ex.: (082) 3333-3333

Telefone Celular: () - ex.: (082) 9999-9999

Obs.: caso o pai ou a mãe seja desconhecido(a) preencha o nome com "pai/mãe desconhecido(a)"

Filiação (Nome do Pai):

Nível de instrução do Pai? **Fundamental Incompleto**

Filiação (Nome da Mãe):

Nível de instrução da Mãe? **Fundamental Incompleto**

E-mail:

Redigite o E-mail:

Senha: obs.: mínimo 6 caracteres


4. Para realizar a inscrição neste Concurso Público, clicar no item “Inscrições Abertas”, selecionando o concurso para o qual o candidato pretende se inscrever:

	Olá _____, bem vindo(a) ao sistema.		Sair do Sistema
Principal	PROCESSOS SELETIVOS:		
	CLIQUE SOBRE O TÍTULO DO PROCESSO SELETIVO PARA TER ACESSO A INSCRIÇÃO, EDITAL, ETC.		
Alterar Senha	PSS - UFAL		
Atualizar Dados	NOVOS		
Inscrição	INSCRIÇÕES ABERTAS		
Comprovante de Inscrição	Prefeitura do Município de Craibas - 2015		até 20/09/2015
	Prefeitura do Município de Inhapi - 2015		até 20/09/2015
Gerar Boleto	EM ANDAMENTO		
Requerimento de Atendimento Especial	CASAL - Companhia de Saneamento de Alagoas - Edital n.01-2014 - Médio e Superior CASAL - Companhia de Saneamento de Alagoas - Edital n.02-2014 - Encanador Concurso Público para Outorga de Delegações de Notas e de Registros do Estado de Alagoas Concurso Público UNCISAL - Edital n.02-2014 - Nível Fundamental Concurso Público UNCISAL - Edital n.03-2014 - Nível Médio Concurso Público UNCISAL - Edital n.04-2014 - Nível Superior		
Requerimento/Protocolo de Entrega de Documentação	Docente UFAL Efetivo - Edital n.005-2014 - Núcleo de Educação Infantil Docente UFAL Efetivo - Edital n.013-2014 - Maceió Docente UFAL Efetivo - Edital n.014-2014 - Arapiraca Docente UFAL Efetivo - Edital n.015-2014 - Sertão Docente UFAL Efetivo - Edital n.028-2015 - Maceió e Arapiraca Docente UFAL Efetivo - Edital n.030-2015 - Arapiraca e Sertão Docente UFAL Efetivo - Edital n.031-2015 - Maceió Docente UFAL Efetivo - Edital n.033-2015 - Maceió Docente UFAL Efetivo - Edital n.045-2014 - Maceió e Sertão Docente UFAL Efetivo - Edital n.059-2013 - Arapiraca Docente UFAL Efetivo - Edital n.060-2013 - Sertão Docente UFAL Efetivo - Edital n.072-2013 - Maceió		
Recursos			
Vista de Prova			
Colaborador			


5. Em seguida, será aberta uma tela com os detalhes do concurso. O candidato deverá ler as instruções e clicar em “Inscrever-se”.

	Olá _____, bem vindo(a) ao sistema.	Sair do Sistema
Principal	DETALHES DO CONCURSO	Voltar
Alterar Senha	Prefeitura do Município de Craíbas - 2015	
Atualizar Dados	Período de Inscrição: de 17/08/2015 até 20/09/2015 Taxa de Inscrição: Nível Fundamental R\$ 50,00; Nível Médio R\$ 70,00 e Nível Superior R\$ 90,00 Escolaridade: Nível Fundamental, Médio ou Superior Vagas: 75 Remuneração: Até R\$3.700,00	
Inscrição		Inscrever-se
Comprovante de Inscrição	COPEVE / UFAL - Campus A.C. Simões Av. Lourival Melo Mota, s/n, Tabuleiro dos Martins, Maceió-AL - CEP: 57072-900 FONE: (82) 3214-1692 / 3214-1694	
Gerar Boleto		
Requerimento de Atendimento Especial		
Requerimento/Protocolo de Entrega de Documentação		
Recursos		
Vista de Prova		
Colaborador		

6. Na sequência, aparecerá o “Formulário de Atualização de Dados”, onde o candidato poderá fazer alterações em seus dados pessoais, caso seja necessário, clicando em “Atualizar” ao concluir o procedimento.

Olá , bem vindo(a) ao sistema. Sair do Sistema	
Principal	FORMULÁRIO DE ATUALIZAÇÃO DE DADOS
Alterar Senha	ATENÇÃO: não utilize CPF de terceiros. O número do CPF cadastrado deve pertencer ao próprio usuário, pois não é possível alterá-lo. A inserção de declaração falsa em documentos públicos ou particulares constitui crime de falsidade ideológica, podendo ser punível com multa e reclusão de no mínimo um ano de acordo com o Código Penal Brasileiro.
Atualizar Dados	CPF: <input type="text"/>
Inscrição	Nome Completo: <input type="text"/>
Comprovante de Inscrição	Nº da Identidade: <input type="text"/>
Gerar Boleto	Órgão Emissor: <input type="text"/> - <input type="text"/> -> estrangeiros = OP (Outro País)
Requerimento de Atendimento Especial	Data de Emissão: <input type="text"/> / <input type="text"/> / <input type="text"/>
Requerimento/Protocolo de Entrega de Documentação	Sexo: <input type="text"/>
Recursos	Data de Nascimento: <input type="text"/> / <input type="text"/> / <input type="text"/>
Vista de Prova	Estado Civil: <input type="text"/>
Colaborador	Naturalidade: <input type="text"/> - <input type="text"/> -> OP (Outro País)
	Escolaridade: <input type="text"/>
	CEP: <input type="text"/> - <input type="text"/>
	Endereço: <input type="text"/> Nº <input type="text"/>
	Complemento: <input type="text"/>
	Bairro: <input type="text"/>
	Cidade: <input type="text"/> - <input type="text"/> -> OP (Outro País)
	Telefone Residencial: (<input type="text"/>) <input type="text"/> - <input type="text"/>
	Telefone Celular: (<input type="text"/>) <input type="text"/> - <input type="text"/>
	Obs.: caso o pai ou a mãe seja desconhecido(a) preencha o nome com "pai/mãe desconhecido(a)"
	Filiação (Nome do Pai): <input type="text"/>
	Nível de instrução do Pai? <input type="text"/>
	Filiação (Nome da Mãe): <input type="text"/>
	Nível de instrução da Mãe? <input type="text"/>
	E-mail: <input type="text"/>
	Redigite o E-mail: <input type="text"/>
	<input type="button" value="Cancelar"/> <input type="button" value="Atualizar"/> 

7. Após atualização dos dados, aparecerá a tela “Formulário de Confirmação de Dados”, onde deverá clicar em “Confirmar”.

Olá , bem vindo(a) ao sistema. Sair do Sistema	
Principal	FORMULÁRIO DE CONFIRMAÇÃO DE DADOS
Alterar Senha	ATENÇÃO: não utilize CPF de terceiros. O número do CPF cadastrado deve pertencer ao próprio usuário, pois não é possível alterá-lo. A inserção de declaração falsa em documentos públicos ou particulares constitui crime de falsidade ideológica, podendo ser punível com multa e reclusão de no mínimo um ano de acordo com o Código Penal Brasileiro.
Atualizar Dados	CPF:
Inscrição	Nome:
Comprovante de Inscrição	Identidade: Órgão Emissor: Data de Emissão:
Gerar Boleto	Sexo: Data de Nascimento: Estado Civil: Naturalidade: Escolaridade:
Requerimento de Atendimento Especial	CEP: Endereço: Complemento: Bairro: Cidade: Telefone Residencial: Telefone Celular:
Requerimento/Protocolo de Entrega de Documentação	Nome do Pai: Nível de Instrução do Pai: Nome da Mãe: Nível de Instrução da Mãe:
Recursos	E-mail:
Vista de Prova	<input type="button" value="Atualizar"/> <input type="button" value="Confirmar"/>
Colaborador	
	
	COPEVE / UFAL - Campus A.C. Simões Av. Lourival Melo Mota, s/n, Tabuleiro dos Martins, Maceió-AL - CEP: 57072-900 FONE: (82) 3214-1692 / 3214-1694

8. Após a confirmação dos dados, será disponibilizada uma tela para escolha do cargo de concorrência. Nesta tela, será possível ainda visualizar o quantitativo de vagas e o valor da taxa de inscrição. O candidato deverá clicar no cargo em que pretende realizar a inscrição.

Olá , bem vindo(a) ao sistema. Sair do Sistema					
Principal	Prefeitura do Município de Craíbas - 2015				
Alterar Senha	Cod.	Cargo/Curso	Vagas	Vagas PCD*	Inscrição
Atualizar Dados	<input checked="" type="radio"/> 01	Analista de Controle Interno - 40h	1	0	R\$ 90,00
Inscrição	<input type="radio"/> 02	Assistente Social - 40h	1	0	R\$ 90,00
Comprovante de Inscrição	<input type="radio"/> 03	Enfermeiro Plantonista - 30h	1	0	R\$ 90,00
Gerar Boletim	<input type="radio"/> 04	Fisioterapeuta - 30h	1	0	R\$ 90,00
Requerimento de Atendimento Especial	<input type="radio"/> 05	Fonoaudiólogo - 30h	1	0	R\$ 90,00
Requerimento/Protocolo de Entrega de Documentação	<input type="radio"/> 06	Médico Cardiologista - 20h	1	0	R\$ 90,00
Recursos	<input type="radio"/> 07	Médico Dermatologista - 20h	1	0	R\$ 90,00
Vista de Prova	<input type="radio"/> 08	Médico Ortopedista - 20h	1	0	R\$ 90,00
Colaborador	<input type="radio"/> 09	Procurador Municipal - 40h	1	0	R\$ 90,00
	<input type="radio"/> 10	Professor de Ciências - 20h	3	0	R\$ 90,00
	<input type="radio"/> 11	Professor de Educação Física - 20h	5	0	R\$ 90,00
	<input type="radio"/> 12	Professor de Geografia - 20h	3	0	R\$ 90,00
	<input type="radio"/> 13	Professor de História - 20h	1	0	R\$ 90,00
	<input type="radio"/> 14	Professor de Inglês - 20h	3	0	R\$ 90,00
	<input type="radio"/> 15	Professor de Língua Portuguesa - 20h	4	0	R\$ 90,00
	<input type="radio"/> 16	Professor de Matemática - 20h	6	0	R\$ 90,00
	<input type="radio"/> 17	Auxiliar Administrativo - 40h	5	0	R\$ 70,00
	<input type="radio"/> 18	Eletricista - 40h	1	0	R\$ 70,00
	<input type="radio"/> 19	Fiscal Ambiental - 40h	1	0	R\$ 70,00
	<input type="radio"/> 20	Fiscal de Tributos - 40h	2	0	R\$ 70,00
	<input type="radio"/> 21	Motorista - 40h	1	0	R\$ 70,00
	<input type="radio"/> 22	Motorista de Caminhão com 2 eixos - 40h	1	0	R\$ 70,00

9. Ainda na mesma tela, o candidato deverá assinalar:
- a) se deseja concorrer às vagas destinadas a deficientes (seta 1);
 - b) se deseja requerer a isenção da taxa de inscrição, conforme regras estabelecidas no Edital do concurso (seta 2);
 - c) se necessita de algum atendimento especial para o dia da prova objetiva (seta 3).

Após assinalar os campos, o candidato deverá clicar em “Inscrever” (seta 4).

<input type="radio"/>	25	Técnico Agrícola - 40h	1	0	R\$ 70,00
<input type="radio"/>	26	Técnico de Enfermagem - 30h	1	0	R\$ 70,00
<input type="radio"/>	27	Técnico em Informática - 30h	1	0	R\$ 70,00
<input type="radio"/>	28	Técnico em Laboratório - 30h	1	0	R\$ 70,00
<input type="radio"/>	29	Auxiliar de Serviços Gerais - 40h	3	0	R\$ 50,00
<input type="radio"/>	30	Copeira - 40h	1	0	R\$ 50,00
<input type="radio"/>	31	Coveiro - 40h	1	0	R\$ 50,00
<input type="radio"/>	32	Merendeiro - 40h	3	0	R\$ 50,00
<input type="radio"/>	33	Vigilante - 40h	13	1	R\$ 50,00

* PCD = Pessoas com Deficiência

Deseja concorrer à(s) vaga(s) destinada(s) a PCD* (PESSOAS COM DEFICIÊNCIA) ou a possíveis vagas para PCD* que vierem a ser criadas durante a validade do concurso?

OBS: somente marque a opção SIM se a sua deficiência se enquadra no artigo 4º, do Decreto Federal nº3.298/99 e alterações previstas no Decreto Federal nº5.296/04 ([clique aqui para ler o Decreto](#)).

☐ Sim ☐ Não

Digite o CID (sem ponto):

Deseja requerer ISENÇÃO da taxa de inscrição conforme previsto no Edital do processo seletivo?

☐ Sim ☐ Não


Necessita de algum tipo de ATENDIMENTO ESPECIAL no dia da prova?

ATENÇÃO: a condição especial para realização da prova somente será atendida se o candidato entregar o REQUERIMENTO DE ATENDIMENTO ESPECIAL e a DOCUMENTAÇÃO necessária, no prazo estabelecido no Edital do Processo Seletivo.


☐ Sim ☐ Não

Cancelar Inscrever

10. Em seguida, aparecerá a tela para confirmação de inscrição. O candidato deverá conferir as informações, e, caso esteja correto clicar em “Confirmar”.

Olá , bem vindo(a) ao sistema. Sair do Sistema	
Principal	CONFIRA E CONFIRME SUA INSCRIÇÃO:
Alterar Senha	Confira suas opções de inscrição abaixo e clique no botão [Confirmar] para finalizar.
Atualizar Dados	PROCESSO SELETIVO:
Inscrição	Prefeitura do Município de Craibas - 2015
Comprovante de Inscrição	CARGO/CURSO:
Gerar Boleto	<input type="text"/>
Requerimento de Atendimento Especial	DESEJA CONCORRER À(S) VAGA(S) DESTINADAS(S) A PESSOAS COM DEFICIÊNCIA?
Requerimento/Protocolo de Entrega de Documentação	<input type="checkbox"/>
Recursos	DESEJA REQUERER ISENÇÃO DA TAXA DE INSCRIÇÃO?
Vista de Prova	<input type="checkbox"/>
Colaborador	NECESSITA DE ATENDIMENTO ESPECIAL NO DIA DA PROVA?
	<input type="checkbox"/>
	<input type="button" value="Voltar"/> <input type="button" value="Confirmar"/>
	
	COPEVE / UFAL - Campus A.C. Simões Av. Lourival Melo Mota, s/n, Tabuleiro dos Martins, Maceió-AL - CEP: 57072-900 FONE: (82) 3214-1692 / 3214-1694

11. Finalizada a inscrição, clicar em “Gerar Boleto”:

Olá bem vindo(a) ao sistema.			Sair do Sistema
Principal	GERAR BOLETOS		
	CONCURSOS / VESTIBULARES		
Alterar Senha	Prefeitura Do Municipio De Craibas - 2015 01 - Analista De Controle Interno - 40h Concorre À(S) Vaga(S) Destinada(S) A Pessoas Com Deficiência? Não		 Gerar Boleto
Atualizar Dados	PSS - UFAL		
Inscrição	Não há inscrição efetuada em processos seletivos para que se possa gerar boleto. Caso haja algum processo seletivo com inscrições abertas, efetue primeiramente uma inscrição para que o boleto seja disponibilizado.		
Comprovante de Inscrição	COPEVE / UFAL - Campus A.C. Simões Av. Lourival Melo Mota, s/n, Tabuleiro dos Martins, Maceió-AL - CEP: 57072-900 FONE: (82) 3214-1692 / 3214-1694		
Gerar Boleto			
Requerimento de Atendimento Especial			
Requerimento/Protocolo de Entrega de Documentação			
Recursos			
Vista de Prova			
Colaborador			

12. Na tela seguinte, será disponibilizado o Boleto para pagamento da taxa de inscrição.

O pagamento deste título também pode ser efetuado nos terminais de auto-atendimento.

1. Imprima em impressora jato de tinta (ink jet) ou laser em qualidade normal ou alta.
2. Utilize folha A4 (210 x 297 mm) ou Carta (216 x 279 mm). **Configure as margens esquerda e direita para 15 mm.**
3. Corte na linha pontilhada. Não rasure, risque, fure ou dobre a região onde se encontra o código de barras.

Corte na linha pontilhada

BANCO DO BRASIL		001-9	00190.00009 02265.615191 01110.996186 1 65580000009000			
Cedente		Agência / Código do Cedente		Espécie	Quantidade	Nosso Número
Prefeitura do Município de Craibas - 2015		3557-2 / 00006906-X		RS		22656151901110996
Número do documento	Contrato	CNPJ	Vencimento		Valor documento	
1110996	2265615	12.449.880/0001-67	21/09/2015		90,00	
(-) Desconto / Abatimento	(-) Outras deduções	(+) Mora / Multa	(+) Outros acréscimos		(=) Valor cobrado	
Sacado: PREFEITURA DO MUNICÍPIO DE CRAÍBAS - 2015						
CPF: <input type="text"/> Nome: <input type="text"/>						
Cargo: <input type="text"/>						
Concorre à(s) vaga(s) destinada(s) a Pessoas com Deficiência? Não						

Autenticação mecânica

Corte na linha pontilhada

BANCO DO BRASIL		001-9	00190.00009 02265.615191 01110.996186 1 65580000009000			
Local de pagamento		Vencimento				
QUALQUER BANCO ATÉ O VENCIMENTO		21/09/2015				
Cedente		Agência/Código cedente				
Prefeitura do Município de Craibas - 2015		3557-2 / 00006906-X				
Data do documento	Nº documento	Espécie doc.	Aceite	Data process.	Nosso número	
24/08/2015	1110996	DM	N	24/08/2015	22656151901110996	
Uso do banco	Carteira	Espécie	Quantidade	x Valor	(=) Valor documento	
	18	RS			90,00	
Pagável em qualquer agência ou correspondente bancário, preferencialmente nas agências dos Correios, Auto-atendimento ou Internet Banking.				27	(-) Desconto / Abatimento	
- Sr. Caixa, não receber após o vencimento						
- Dívidas entrar em contato: (82)3214-1692 / 3214-1694				35	(-) Outras deduções	

PREFEITURA DO MUNICÍPIO DE CRAÍBAS - 2015



13. Para imprimir seu comprovante de inscrição no concurso público, clicar em “Comprovante de Inscrição” (seta 1) e posteriormente em “Visualizar” (seta 2).

Olá , bem vindo(a) ao sistema.		Sair do Sistema
Principal	COMPROVANTES/REQUERIMENTOS DE INSCRIÇÃO	
	CONCURSOS / VESTIBULARES	
Alterar Senha	Prefeitura Do Município De Craibas - 2015 01 - Analista De Controle Interno - 40h Concorre À(S) Vaga(S) Destinada(S) A Pessoas Com Deficiência? Não Deseja Isenção Da Taxa De Inscrição? Sim	
Atualizar Dados	PSS - UFAL	
Inscrição	Não há inscrição efetuada em processos seletivos para que se possa visualizar o comprovante. Caso haja algum processo seletivo com inscrições abertas, efetue primeiramente uma inscrição para que o comprovante seja disponibilizado.	
Comprovante de Inscrição	COPEVE / UFAL - Campus A.C. Simões Av. Lourival Melo Mota, s/n, Tabuleiro dos Martins, Maceió-AL - CEP: 57072-900 FONE: (82) 3214-1692 / 3214-1694	
Gerar Boleto		
Requerimento de Atendimento Especial		
Requerimento/Protocolo de Entrega de Documentação		
Recursos		
Vista de Prova		

14. Será aberta a tela “Comprovante de Inscrição”, onde o candidato poderá conferir todos os dados de sua inscrição.

- Fique atento, pois caso o pagamento do boleto ainda não tenha sido efetuado (seta 1) constará o status da inscrição como “Pagamento não confirmado”, sendo importante a reimpressão do Comprovante de Inscrição após a confirmação do pagamento do boleto.

- Para impressão do Comprovante de Inscrição, o candidato deverá clicar em “Imprimir” (seta 2).




Olá , bem vindo(a) ao sistema. Sair do Sistema	
Principal	COMPROVANTE DE INSCRIÇÃO
Alterar Senha	INFORMAÇÕES DO CANDIDATO
	CPF: <input type="text"/>
	Nome: <input type="text"/>
Atualizar Dados	Identidade: <input type="text"/> - Emissão: <input type="text"/>
	Sexo: <input type="text"/>
Inscrição	Data De Nascimento: <input type="text"/>
	Estado Civil: <input type="text"/>
Comprovante de Inscrição	Escolaridade: <input type="text"/>
Gerar Boleto	Endereço: <input type="text"/>
	Município: <input type="text"/>
	CEP: <input type="text"/>
Requerimento de Atendimento Especial	Telefone Residencial: <input type="text"/>
	Telefone Celular: <input type="text"/>
Requerimento/Protocolo de Entrega de Documentação	Nome Do Pai: <input type="text"/>
	Nome Da Mãe: <input type="text"/>
Recursos	E-Mail: <input type="text"/>
Vista de Prova	
Colaborador	INFORMAÇÕES DA INSCRIÇÃO
	Processo Seletivo: Prefeitura do Município de Craíbas - 2015
	Número De Inscrição: <input type="text"/>
	Cargo/Curso: 01 - Analista de Controle Interno - 40h
	Concorre À(S) Vaga(S) Destinada(S) A Pessoas Com Deficiência: Não
	Deseja Obter Isenção Da Taxa De Inscrição: Sim
	Necessita De Atendimento Especial No Dia Da Prova? Não
	Data Da Inscrição: 24/08/2015
	Situação Da Inscrição: Pagamento não confirmado
	
	COPEVE / NEPS / UFAL 24/08/2015
	IMPRIMIR 

15. **Atenção!** Caso tenha requerido a ISENÇÃO DA TAXA DE INSCRIÇÃO, o candidato deverá clicar em “Requerimento/Protocolo de Entrega de Documentação” (seta 1) e na sequência clicar em “Gerar Protocolo” (seta 2).

Olá _____, bem vindo(a) ao sistema.		Sair do Sistema
Principal	PROTOCOLOS/ETIQUETAS PARA ENTREGA DE DOCUMENTAÇÃO	
	Inscrições	
Alterar Senha	Prefeitura Do Município De Craibas - 2015 01 - Analista De Controle Interno - 40h Concorre A(S) Vaga(S) Destinada(S) A Pessoas Com Deficiência? Não	
Atualizar Dados	COPEVE / UFAL - Campus A.C. Simões Av. Lourival Melo Mota, s/n, Tabuleiro dos Martins, Maceió-AL - CEP: 57072-900 FONE: (82) 3214-1692 / 3214-1694	
Inscrição		
Comprovante de Inscrição		
Gerar Boleto		
Requerimento de Atendimento Especial		
Requerimento/Protocolo de Entrega de Documentação	2	
Recursos	1	
Vista de Prova		

16. Será aberto o “Protocolo de Recebimento de Documentação de Isenção”, que deverá ser impresso pelo candidato e levado quando da entrega da documentação pertinente ao requerimento de isenção, conforme procedimentos constantes no Edital do concurso.

Configure as margens Direita e Esquerda para 10mm.
[Clique aqui para IMPRIMIR.](#)

Via do Candidato					
				004819001442	01110996
Prefeitura do Município de Craíbas - 2015					
PROTOCOLO DE RECEBIMENTO DE DOCUMENTAÇÃO					
<input checked="" type="checkbox"/> Isenção		<input type="checkbox"/> Condição Especial		<input type="checkbox"/> Títulos/Análise Curricular	
Nome do Candidato:					
CPF:		Identidade:		Emissor:	
Cargo/Curso:				Inscrição:	
Quantidade de páginas entregues e rubricadas pelo candidato:		Data de entrega:	___/___/___	Hora de entrega:	___h___
Responsável pela entrega:	<input type="checkbox"/> Candidato <input type="checkbox"/> Procurador (procuração anexa)				
Observações:					

Responsável pela entrega

Responsável pelo recebimento

Via da COPEVE					
				004819001442	01110996
Prefeitura do Município de Craíbas - 2015					
PROTOCOLO DE RECEBIMENTO DE DOCUMENTAÇÃO					
<input checked="" type="checkbox"/> Isenção		<input type="checkbox"/> Condição Especial		<input type="checkbox"/> Títulos/Análise Curricular	
Nome do Candidato:					
CPF:		Identidade:		Emissor:	
Cargo/Curso:				Inscrição:	